

## Newline Castクイックガイド

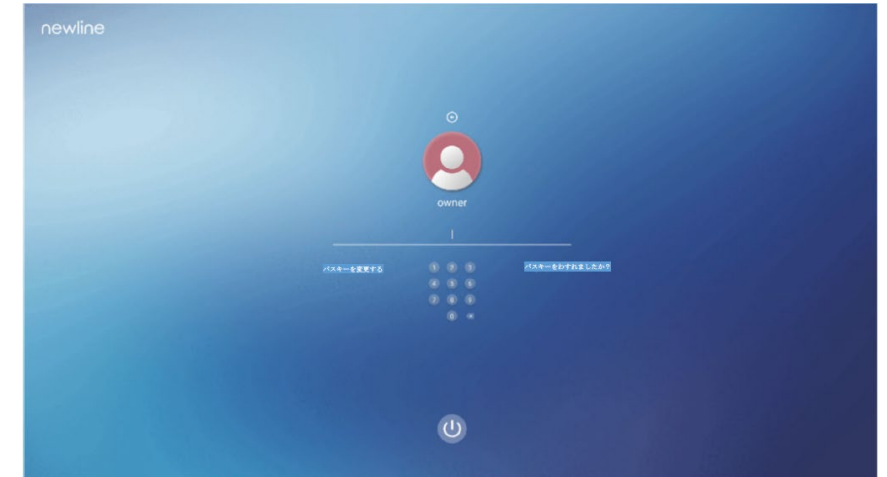
---

このクイックガイドの画像は参考となり、  
実際の画面と異なる場合がございます。

*ForceMedia*

# Newline Castを開く

- Newlineへログインする  
※出荷時のパスワード初期値は「123456」となります。



- Newline側で「Newline Cast」を起動する。  
ログイン後のホーム画面で右にスライドし、ガジェット一覧からNewline Castを選択する



# Newline Castの起動

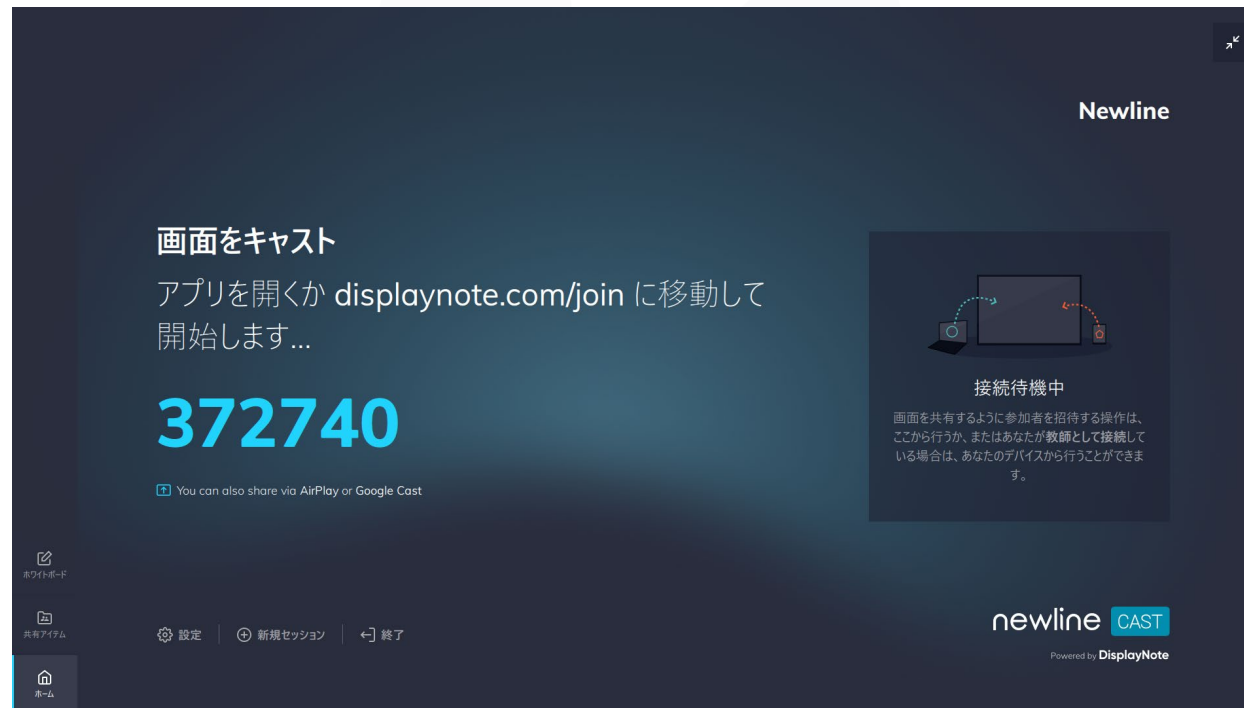
- Newline Castを選択すると、Newline Castが開きます。



# Newline Cast 使い方(Webブラウザ)※PC ①

- Newline上に表示された画面に従い、画面を投影したいPC端末にてChromeブラウザを起動し、下記URLにアクセスする。

<https://join-montage.displaynote.com/>



# Newline Cast 使い方(Webブラウザ)※PC ②

- Newline上に表示された画面に従い、画面を投影したいPC端末にてChromeブラウザを起動し、下記URLにアクセスする

<https://www.displaynote.com/join>

- 画面を投影したいPC端末に下記のような画面が表示される

DisplayNote

ダウンロード お手伝いが必要ですか？

## 画面を共有

セッションに接続して画面を共有

セッションID

例: 876543

お名前


テスト\_PC

接続 →

ストリーム品質 (1080p)

または、教師として接続する

このデバイスから接続している出席者が画面を共有するよう招待できます

 Google でサインイン



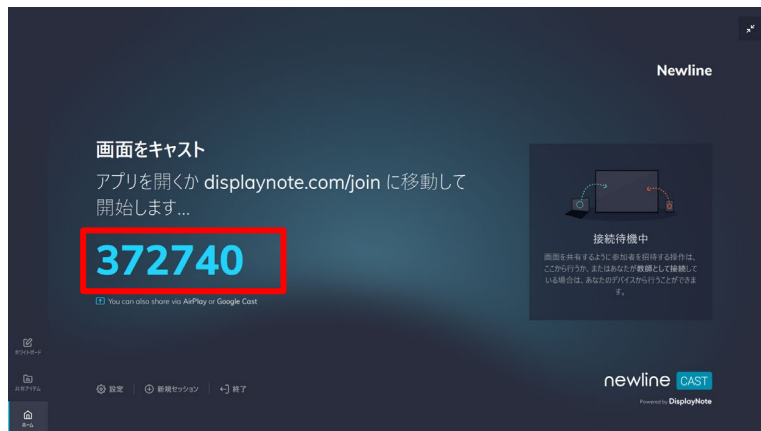
## ご利用のデバイス用の DisplayNote をダウンロード

DisplayNote アプリを使用すれば、画面共有に必要なクリックは1回だけです。

# Newline Cast 使い方(Webブラウザ)※PC ③

- 画面を投影したいPC端末で、Newline画面上に表示されているセッションIDと任意の名前を入力する。

Web上で画面を下にスクロールし、該当端末のアプリのインストールも可能となっております。



## ご利用のデバイス用の DisplayNote をダウンロード

DisplayNote アプリを使用すれば、画面共有に必要なクリックは1回だけです。



# Newline Cast 使い方(Webブラウザ)※PC ④

- PC端末にて必要項目を入力後、「接続」をクリックする。

DisplayNote

ダウンロード

お手伝いが必要ですか？

## 画面を共有

セッションに接続して画面を共有

セッション ID

372740

お名前

テスト\_PC

接続 →

ストリーム品質 (1080p)

または、教師として接続する

このデバイスから接続している出席者が画面を共有するよう招待できます

 Google でサインイン

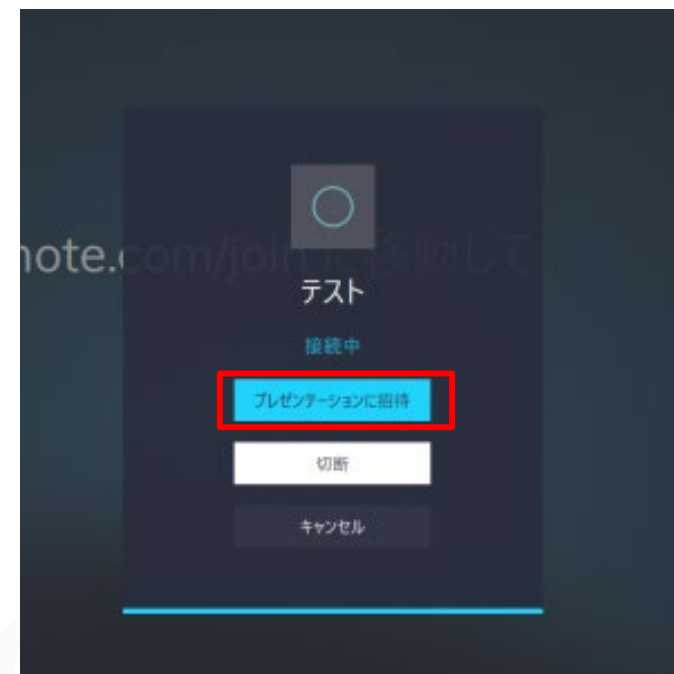
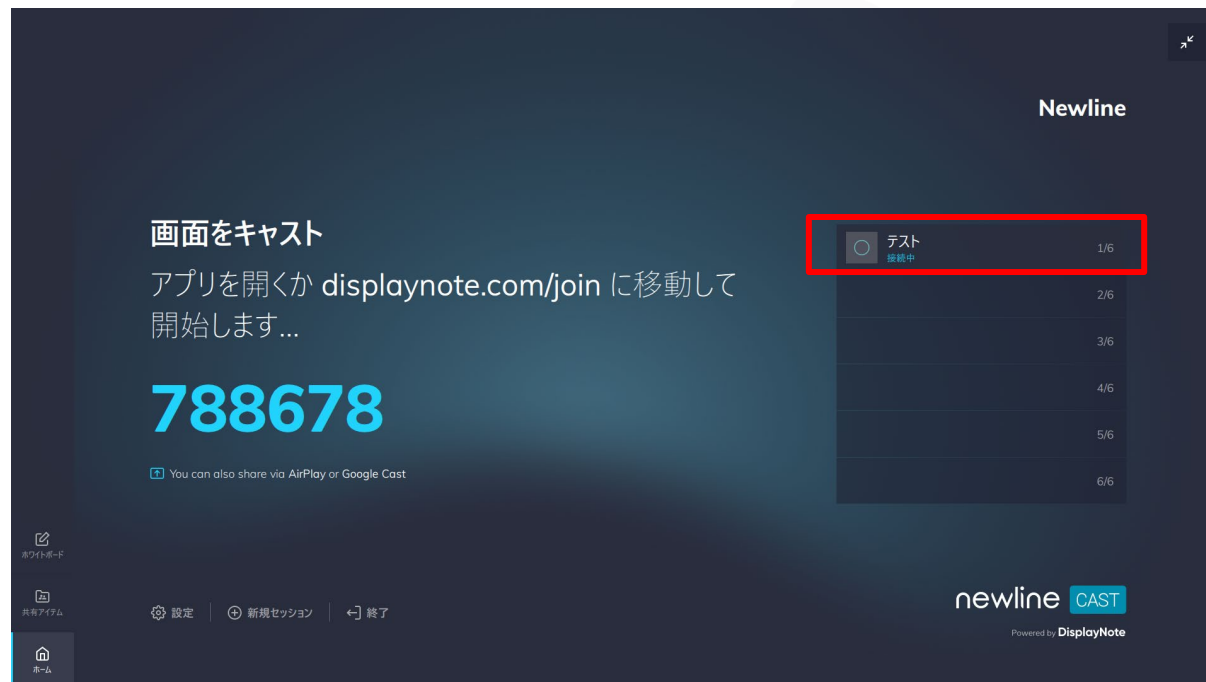


## ご利用のデバイス用の DisplayNote をダウンロード

DisplayNote アプリを使用すれば、画面共有に必要なクリックは1回だけです。

# Newline Cast 使い方(Webブラウザ)※PC ⑤

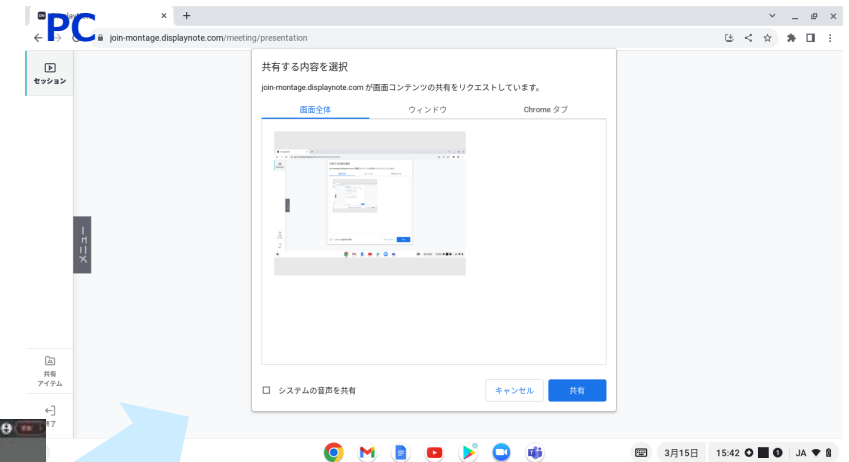
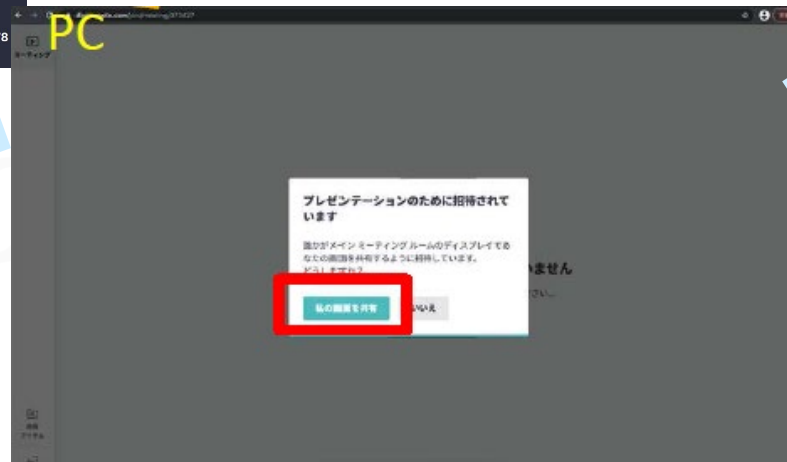
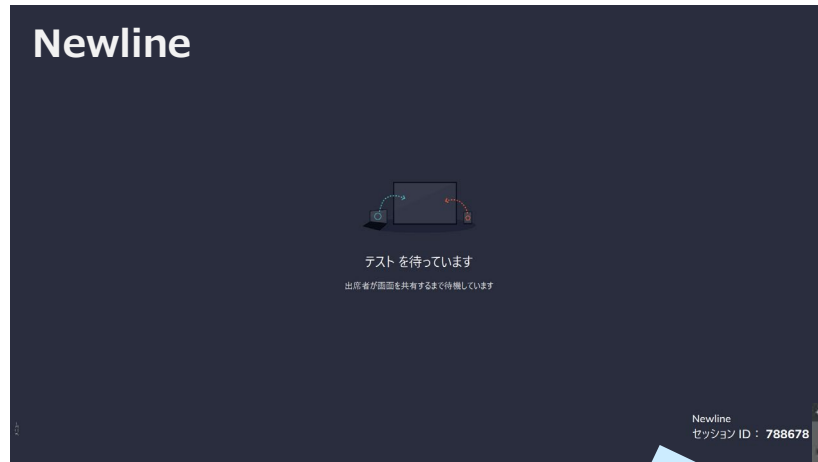
- 接続完了すると、Newline画面上で、接続端末が表示されるので、名前をクリックし、「プレゼンテーションに招待」をクリックする。





# Newline Cast 使い方(Webブラウザ)※PC ⑥

- Newline画面上で待機画面になり、PC端末では共有するかのポップアップが表示されるため、「私の画面を共有」をクリックすると、共有する内容を選択するポップアップが表示されるので、共有したい内容を選択し、「共有」をクリックする。



# Newline Cast 使い方(アプリ)※PC ①

- アプリのインストールを行う。  
下記URLにアクセスする。  
<https://www.displaynote.com/join>
- 下にスライドするとアプリダウンロード画面が表示されるので、アプリをインストールする

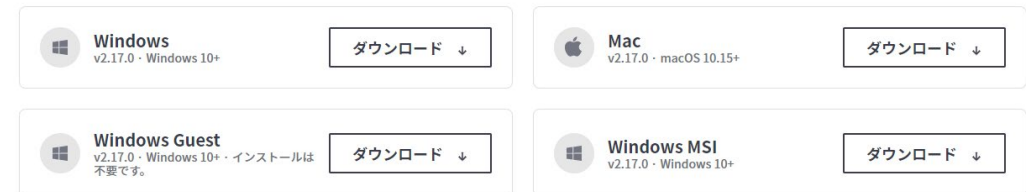


## ご利用のデバイス用の DisplayNote をダウンロード

DisplayNote アプリを使用すれば、画面共有に必要なクリックは1回だけです。

## ご利用のデバイス用の DisplayNote をダウンロード

DisplayNote アプリを使用すれば、画面共有に必要なクリックは1回だけです。

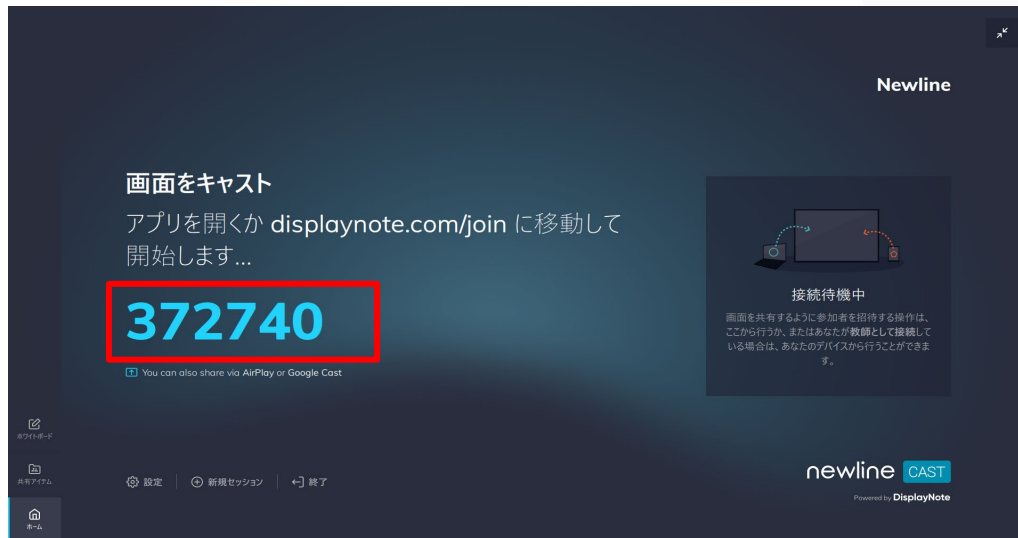


ご利用のモバイルやタブレット用の  
DisplayNote アプリを入手してくださ  
い。



# Newline Cast 使い方(アプリ)※PC ②

- アプリを開き、画面を投影したいPC端末で、Newline画面上に表示されているセッションIDと任意の名前を入力する。



## ご利用のデバイス用の DisplayNote をダウンロード

DisplayNote アプリを使用すれば、画面共有に必要なクリックは1回だけです。

# Newline Cast 使い方(アプリ)※PC ③

- PC端末にて必要項目を入力後、「接続」をクリックする。

DisplayNote

ダウンロード

お手伝いが必要ですか？

## 画面を共有

セッションに接続して画面を共有

セッション ID

372740

お名前

テスト\_PC

接続 →

ストリーム品質 (1080p)

または、教師として接続する

このデバイスから接続している出席者が画面を共有するよう招待できます

 Google でサインイン

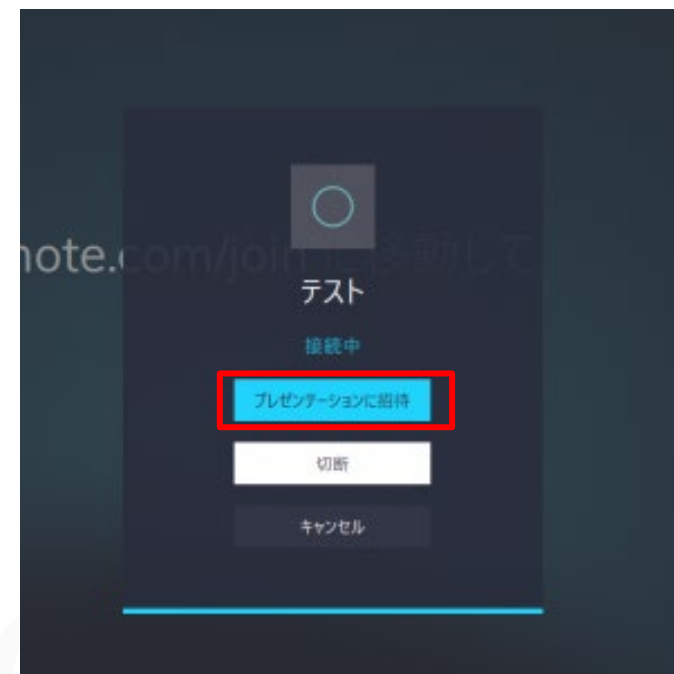
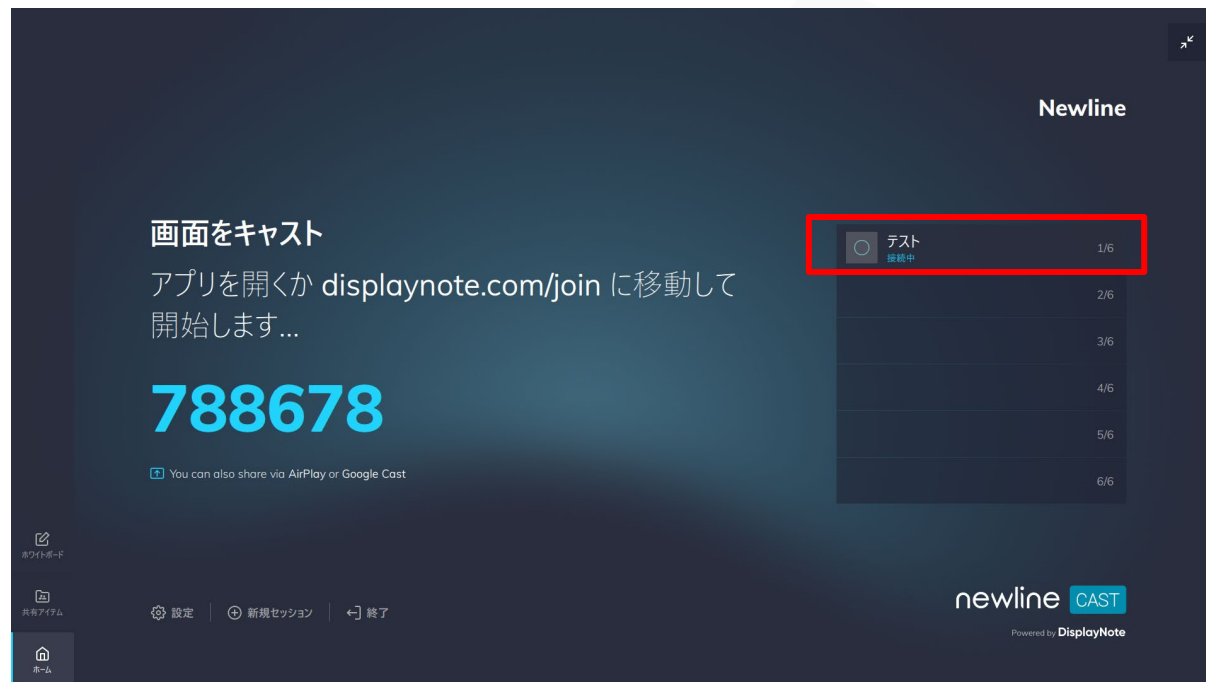


## ご利用のデバイス用の DisplayNote をダウンロード

DisplayNote アプリを使用すれば、画面共有に必要なクリックは1回だけです。

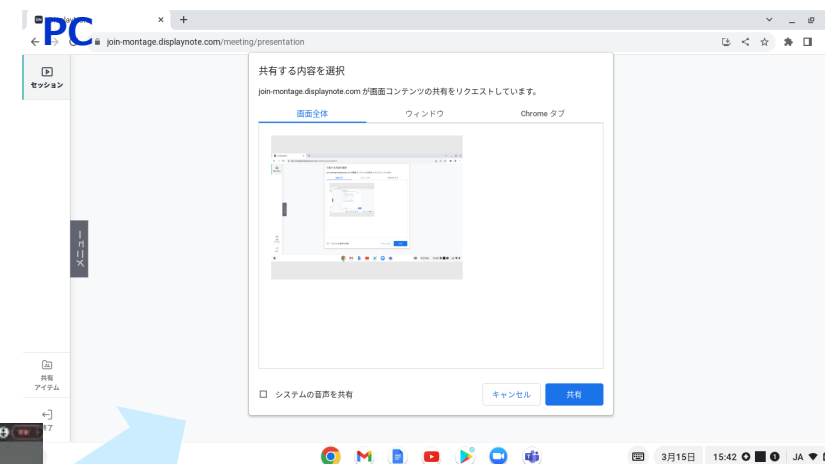
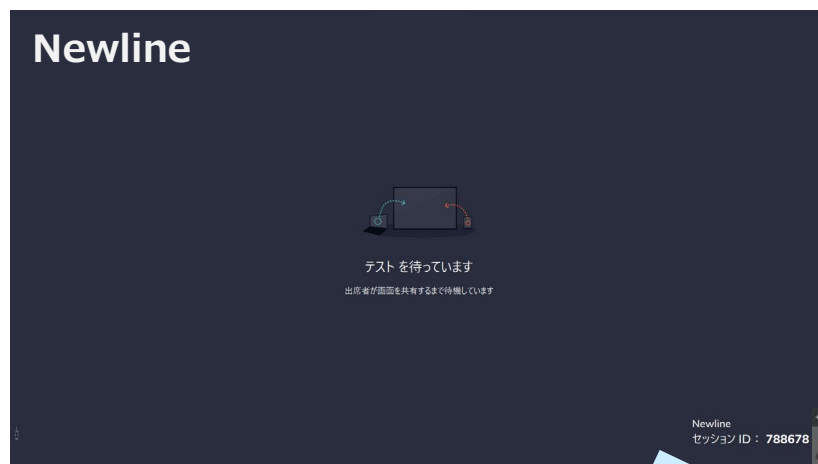
# Newline Cast 使い方(アプリ)※PC ④

- 接続完了すると、Newline画面上で、接続端末が表示されるので、名前をクリックし、「プレゼンテーションに招待」をクリックする。



# Newline Cast 使い方(アプリ)※PC ⑤

- Newline画面上で待機画面になり、PC端末では共有するかのポップアップが表示されるため、「私の画面を共有」をクリックすると、共有する内容を選択するポップアップが表示されるので、共有したい内容を選択し、「共有」をクリックする。




# Newline Cast 使い方(アプリ)※iOS ①

- iOSの場合は、App store DisplayNote Appをインストールする。  
また下記URLにアクセスいただくとアプリ入手の案内ができますので、そちらからインストールも可能です。

<https://www.displaynote.com/join>

右の画像がアプリのアイコンとなります。

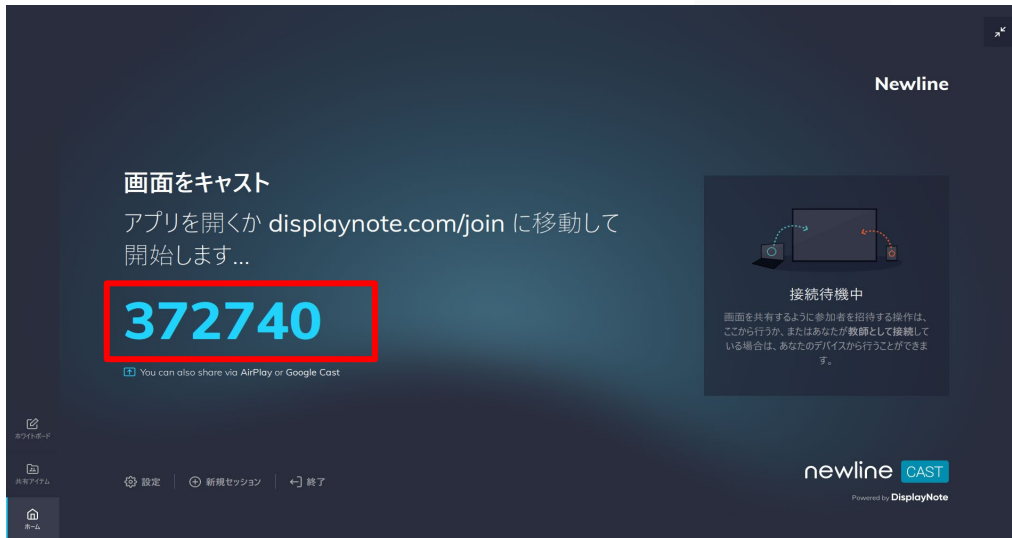


- アプリをインストール後、アプリを開くと下記のような画面が表示される。



# Newline Cast 使い方(アプリ)※iOS ②

- アプリのセッションIDにNewline画面上に表示されているセッションIDと任意の名前を入力する。





# Newline Cast 使い方(アプリ)※iOS ③

- 必要項目を入力後、「接続」をクリックする。



セッションに参加

セッションID  
セッションIDは6桁または10桁の数字です

372740

お名前  
他の出席者に身元を知らせる

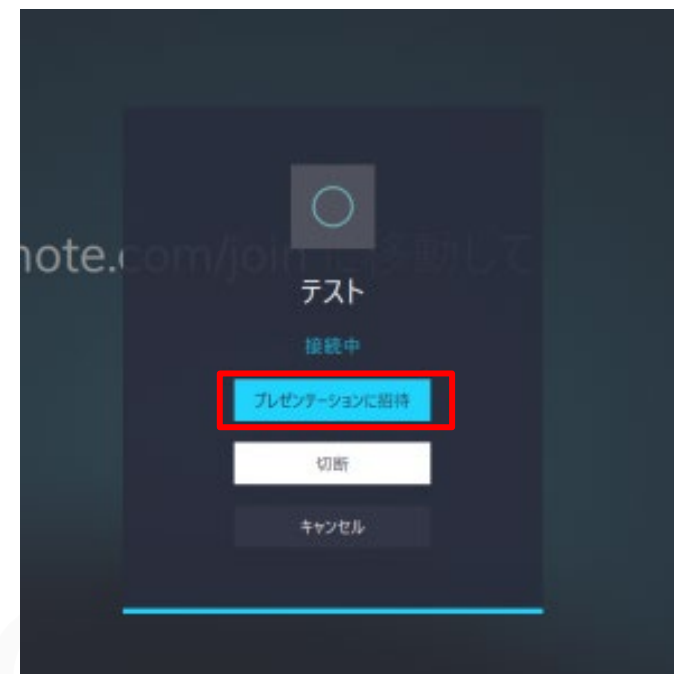
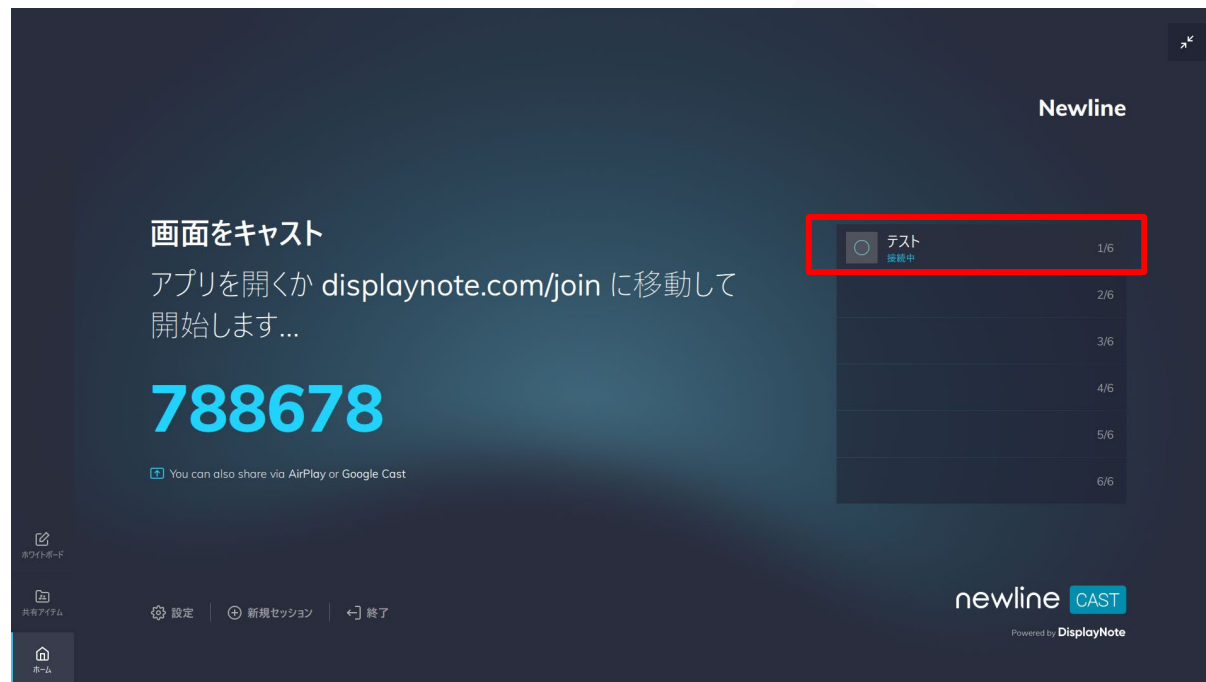
テスト

接続

1	2 ABC	3 DEF
4 GHI	5 JKL	6 MNO
7 PQRS	8 TUV	9 WXYZ
	0	<X>


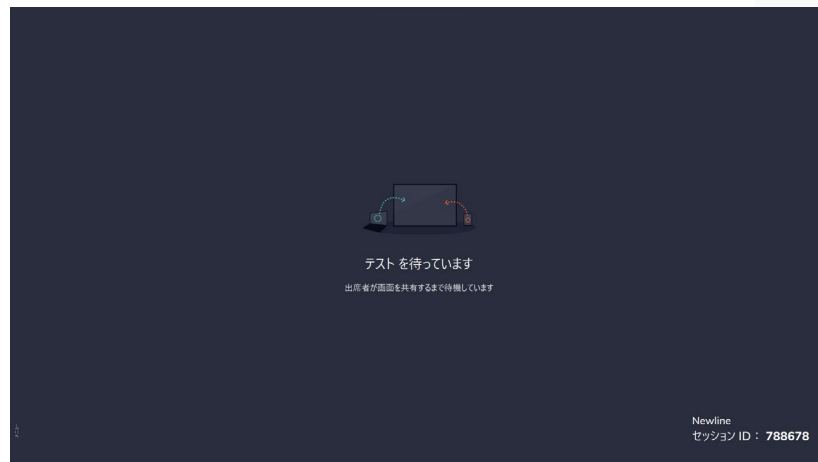
# Newline Cast 使い方(アプリ)※iOS ④

- 接続完了すると、Newline画面上で、接続端末が表示されるので、名前をクリックし、「プレゼンテーションに招待」をクリックする。



# Newline Cast 使い方(アプリ)※iOS ⑤

- Newline画面上で待機画面になり、接続端末(スマホ)画面では、「あなたのプレゼンテーションを待っています」の画面になるので、「画面を共有するには円をタップ」をクリックする。



# Newline Cast 使い方(アプリ)※iOS ⑥

- 接続端末(スマホ)画面では、「画面のブロードキャスト」画面が表示されるので、「ブロードキャストを開始」をクリックし、画面共有を開始する。





**newline** 正規販売代理店

株式会社フォースメディア

141-0022 東京都品川区東五反田1-13-12 いちご五反田ビル 4F

TEL : 03-5798-5609 FAX : 03-5798-5602

<http://www.forcemedia.co.jp/> [newline@forcemedia.co.jp](mailto:newline@forcemedia.co.jp)